




109 年縣市學生基本學習能力測驗

『線上問卷填答流程說明』

國立臺中教育大學 | 測驗統計與適性學習研究中心

109 年縣市學生基本學習能力測驗--學生個人特質問卷

問卷系統開放填答日期：109 年 5 月 18 日至 7 月 3 日止，請各校於系統開放期間自行安排並協助學生完成電腦線上作答。

問卷網址：<https://saaassessment.ntcu.edu.tw/>，網頁請以 【Chrome】瀏覽器開啟，並確認螢幕縮放比例為 100%。

各校參與施測年級 請依各縣市教育局(處)公告為準	問卷題數	填答時間	填答方式
三年級	41 題	40 分鐘	電腦線上作答
四年級	48 題		
五年級	52 題		
六年級	57 題		
七年級	57 題		
八年級	57 題		

五、學生—問卷系統登入流程

★請學生點選網頁上方【登入】→於登入視窗依序選取「身分（學生）」、「縣市」、「區域」、「學校」、「年級」、「班級」、「座號」及輸入「密碼」後，點選下方【登入】鍵。



評量架構 試題公告 | 學生基本學習能力測驗 登入

登入

身分 學生 縣市 請選擇 區域 學校

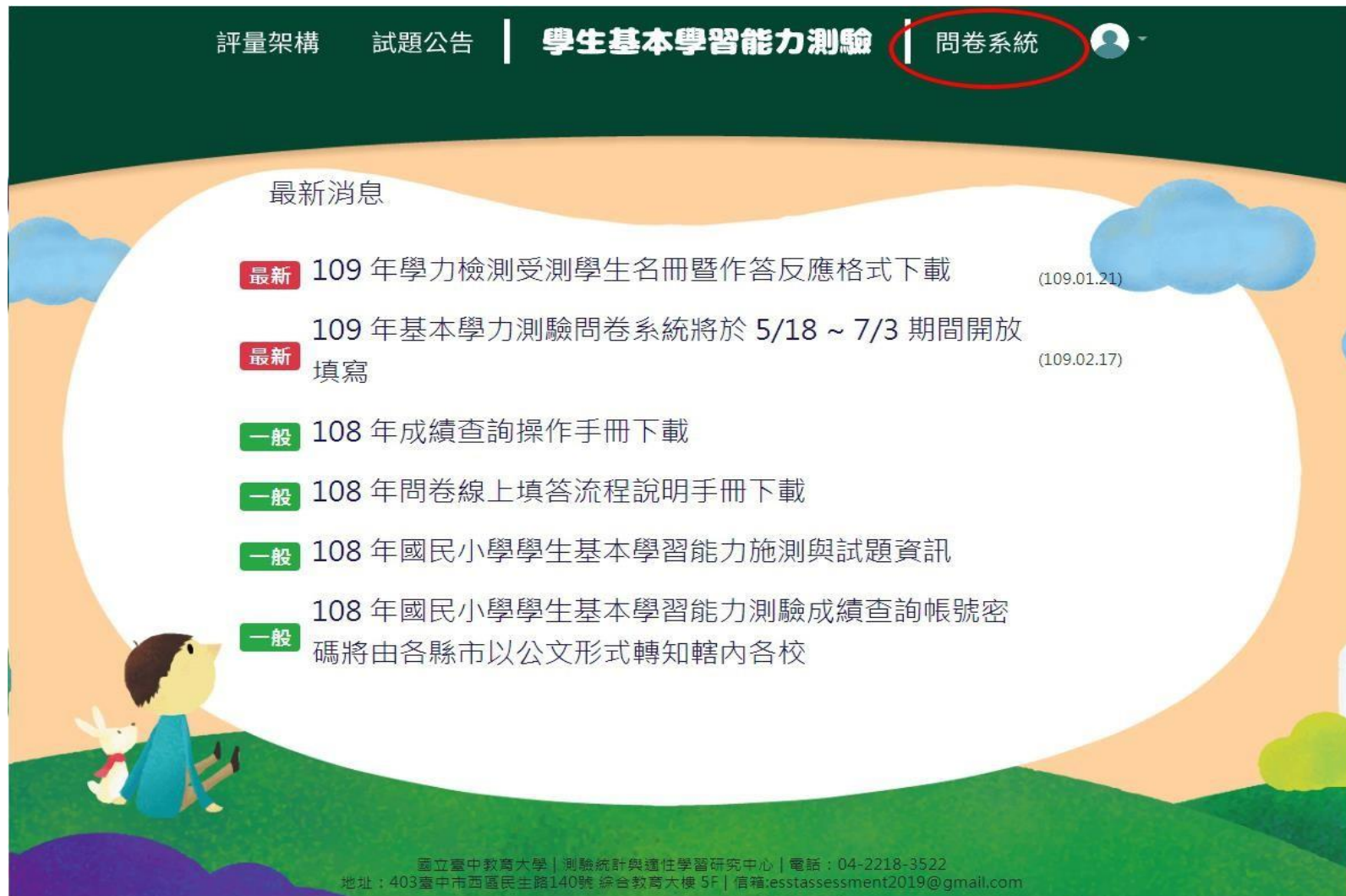
年級 班級 座號

密碼

登入

國立臺中教育大學 | 測驗統計與適性學習研究中心 | 電話：04-2218-3522
地址：403臺中市西區民生路140號 綜合教育大樓 5F | 信箱:esstassessment2019@gmail.com

★ 登入後，請於上方列表處點選【問卷系統】。



評量架構 | 試題公告 | 學生基本學習能力測驗 | 問卷系統

最新消息

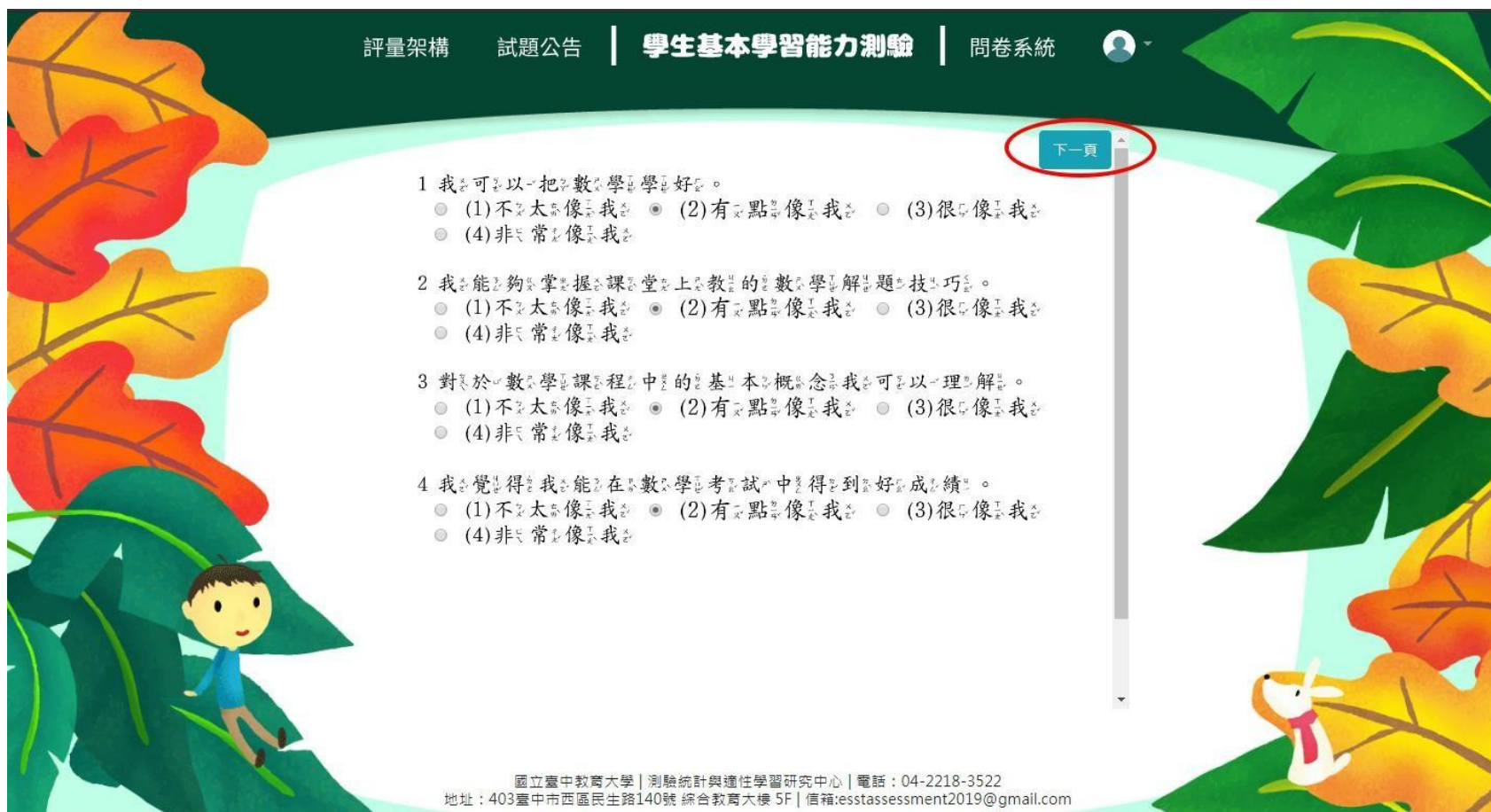
- 最新** 109 年學力檢測受測學生名冊暨作答反應格式下載 (109.01.21)
- 最新** 109 年基本學力測驗問卷系統將於 5/18 ~ 7/3 期間開放填寫 (109.02.17)
- 一般** 108 年成績查詢操作手冊下載
- 一般** 108 年問卷線上填答流程說明手冊下載
- 一般** 108 年國民小學學生基本學習能力施測與試題資訊
- 一般** 108 年國民小學學生基本學習能力測驗成績查詢帳號密碼將由各縣市以公文形式轉知轄內各校

國立臺中教育大學 | 測驗統計與適性學習研究中心 | 電話：04-2218-3522
地址：403臺中市西區民生路140號 綜合教育大樓 5F | 信箱:esstassessment2019@gmail.com

★ 進入問卷系統頁面，請學生詳閱說明後點選【開始作答】鍵，進入施測。



★ 請依序於各題目下點選最符合個人狀況之選項，務必於該頁全數**作答完畢**後，才能點選【下一頁】繼續作答。作答過程中如遇到網路斷線或臨時狀況須暫停作答，學生於再次登入後，將從未完成作答之頁面重新開始。



評量架構 試題公告 | 學生基本學習能力測驗 | 問卷系統

下一頁

1 我可以把數學學好。

☐ (1)不太像我 ☐ (2)有點像我 ☐ (3)很像我 ☐ (4)非常像我

2 我能夠掌握課堂上教的數學解題技巧。

☐ (1)不太像我 ☐ (2)有點像我 ☐ (3)很像我 ☐ (4)非常像我

3 對於數學課程中的基本概念我可以理解。

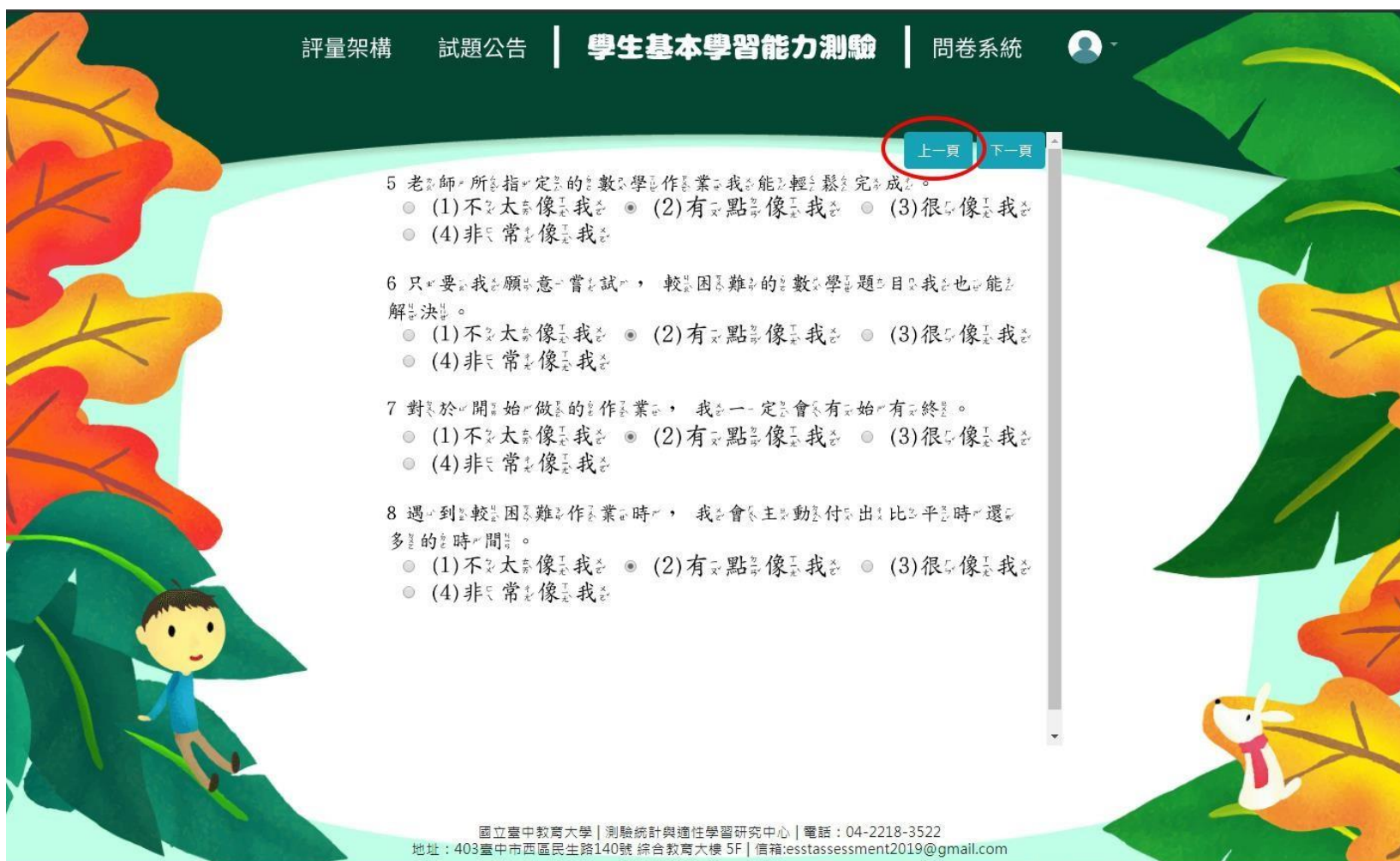
☐ (1)不太像我 ☐ (2)有點像我 ☐ (3)很像我 ☐ (4)非常像我

4 我覺得我能在數學考試中得到好成績。

☐ (1)不太像我 ☐ (2)有點像我 ☐ (3)很像我 ☐ (4)非常像我

國立臺中教育大學 | 測驗統計與適性學習研究中心 | 電話：04-2218-3522
地址：403臺中市西區民生路140號 綜合教育大樓 5F | 信箱:esstassessment2019@gmail.com

★ 若需修改已填答過之選項，可點選【上一頁】返回欲修改處重新點選修改您的作答結果。



評量架構 | 試題公告 | **學生基本學習能力測驗** | 問卷系統

← 上一頁 下一頁 →

5 老師所指定的數學作業我能輕鬆完成。

☐ (1)不太像我 ☒ (2)有點像我 ☐ (3)很像我 ☐ (4)非常像我

6 只要我願意嘗試，較困難的數學題目我也能解決。

☐ (1)不太像我 ☒ (2)有點像我 ☐ (3)很像我 ☐ (4)非常像我

7 對於開始做的作業，我一定會開始有終。

☐ (1)不太像我 ☒ (2)有點像我 ☐ (3)很像我 ☐ (4)非常像我

8 遇到較困難作業時，我會主動付出比平時還多的時間。

☐ (1)不太像我 ☒ (2)有點像我 ☐ (3)很像我 ☐ (4)非常像我

國立臺中教育大學 | 測驗統計與適性學習研究中心 | 電話：04-2218-3522
地址：403臺中市西區民生路140號 綜合教育大樓 5F | 信箱:esstassessment2019@gmail.com

★ 問卷最後一頁作答完畢時，請點選【作答結束】將資料上傳完成問卷填答作業。



《範例圖片中試題僅供參考，各年級問卷題數請參閱本操作手冊第一頁。》

★ 每位學生**僅能填答一次**，點選【作答結束】後將**無法重覆施測**。

The screenshot displays the '學生基本學習能力測驗' (Student Basic Learning Ability Assessment) website. The background features a whimsical illustration of a boy and a rabbit sitting on a grassy hill under a large, stylized moon. The website's navigation bar includes links for '評量架構', '試題公告', '學生基本學習能力測驗', and '問卷系統'. A central '最新消息' (Latest News) section lists several announcements, each with a date and a status label (e.g., '最新', '一般'). A white modal box is overlaid in the center, displaying a green checkmark icon and the text '您已作答完成' (You have completed the assessment), followed by '即將跳轉回主頁面' (About to jump back to the main page) and a blue '確認' (Confirm) button. At the bottom of the page, contact information for the National Kaohsiung Normal University is provided.

評量架構 | 試題公告 | **學生基本學習能力測驗** | 問卷系統

最新消息

- 最新** 109 年國民小學學生基本學習能力測驗成績查詢帳號密碼將由各縣市以公文形式轉知轄內各校 (109.01.21)
- 最新** 109 年國民小學學生基本學習能力測驗成績查詢帳號密碼將由各縣市以公文形式轉知轄內各校 (109.02.17)
- 一般** 108 年國民小學學生基本學習能力測驗成績查詢帳號密碼將由各縣市以公文形式轉知轄內各校
- 一般** 108 年國民小學學生基本學習能力測驗成績查詢帳號密碼將由各縣市以公文形式轉知轄內各校
- 一般** 108 年國民小學學生基本學習能力測驗成績查詢帳號密碼將由各縣市以公文形式轉知轄內各校

您已作答完成
即將跳轉回主頁面
確認

國立臺中教育大學 | 測驗統計與適性學習研究中心 | 電話：04-2218-3522
地址：403臺中市西區民生路140號 綜合教育大樓 5F | 信箱:esstassessment2019@gmail.com